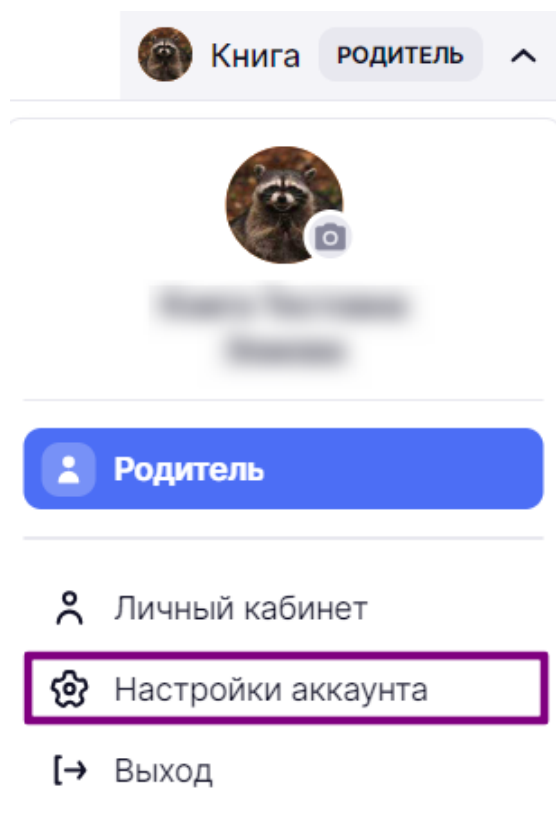


Управление аккаунтом для учащихся и родителей

Если у вас настроен вход в дневник по умолчанию, то для управления настройками учетной записи в едином сервисе авторизации выполните следующие действия:

Шаг 1. Нажмите на профиль пользователя и выберите пункт **«Настройки аккаунта»**.



Управление аккаунтом

Шаг 2. Перейдите в управление аккаунтом, открыв **«Мой паспорт»**.

Откроется страница с несколькими вкладкам:

- «Главная»
- «Данные»
- «Семья»
- «Безопасность»

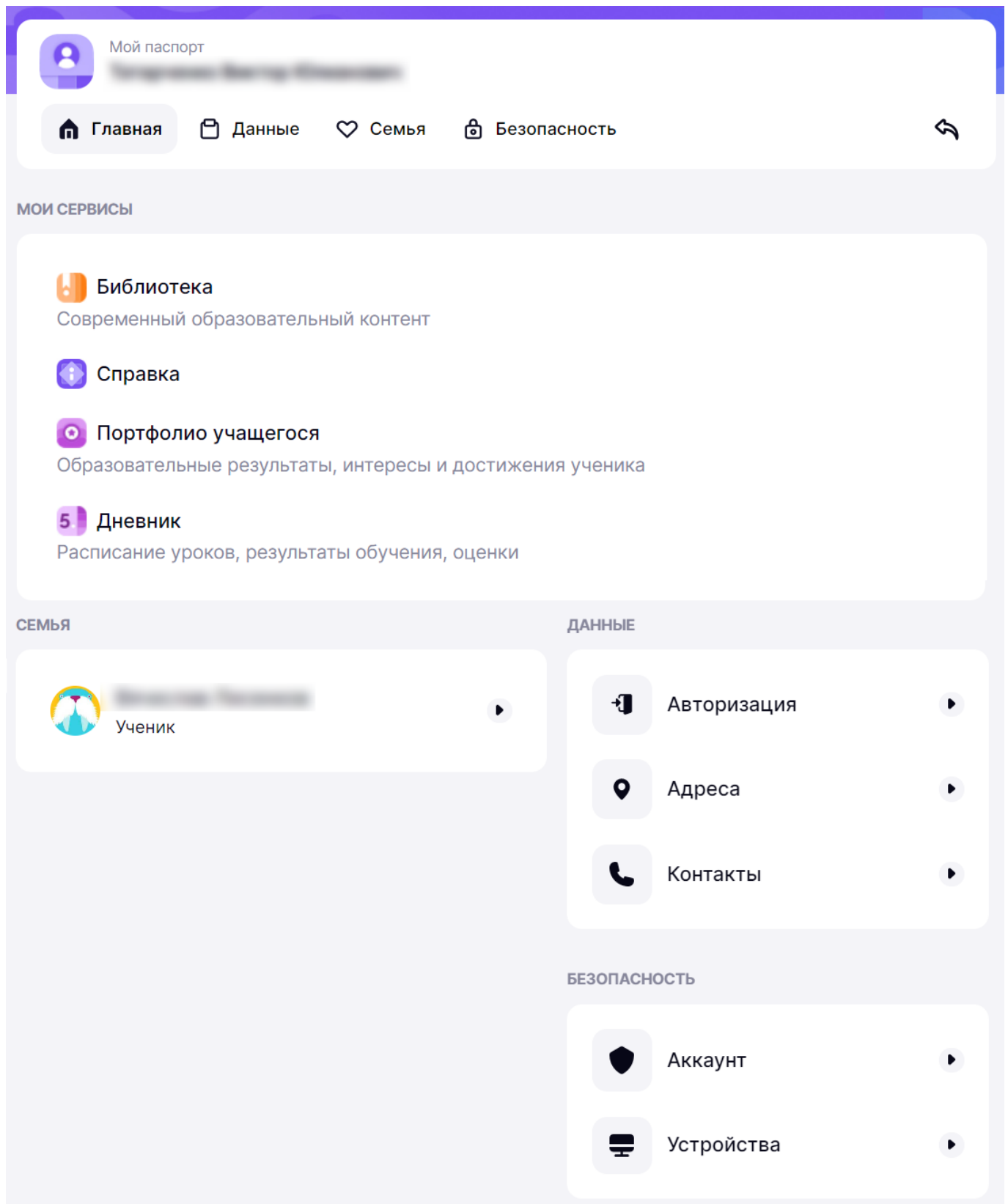
Вкладка «Главная»

Стартовая страница с основной информацией:

- «Мои сервисы» — все доступные сервисы
- «Семья» — информация о детях и представителях
- «Данные» — контактная информация

- «Безопасность» — подключенные аккаунты и устройства

На данной вкладке вы можете перейти в необходимый сервис.



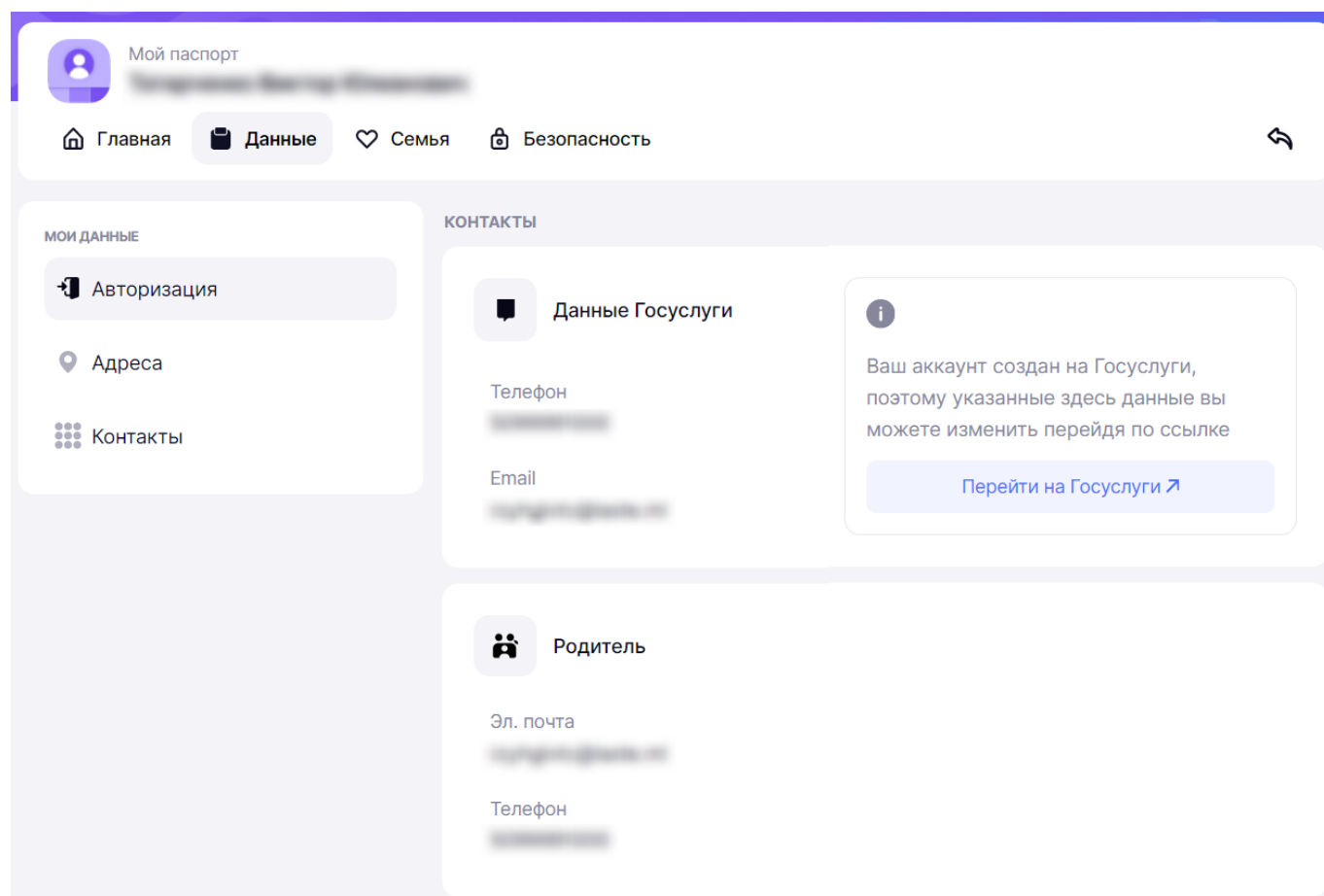
Вкладка «Сервисы»

Вам доступны следующие сервисы:

- [Дневник](#) — просмотр расписания уроков, результатов обучения, оценок
- [Библиотека](#) — просмотр всех материалов, имеющих в Библиотеке
- [Портфолио](#) — просмотр всех достижений учащегося
- [Справка](#) — справочная система сгруппированных инструкций по работе с системой «**Моя школа**»

Вкладка «Данные»

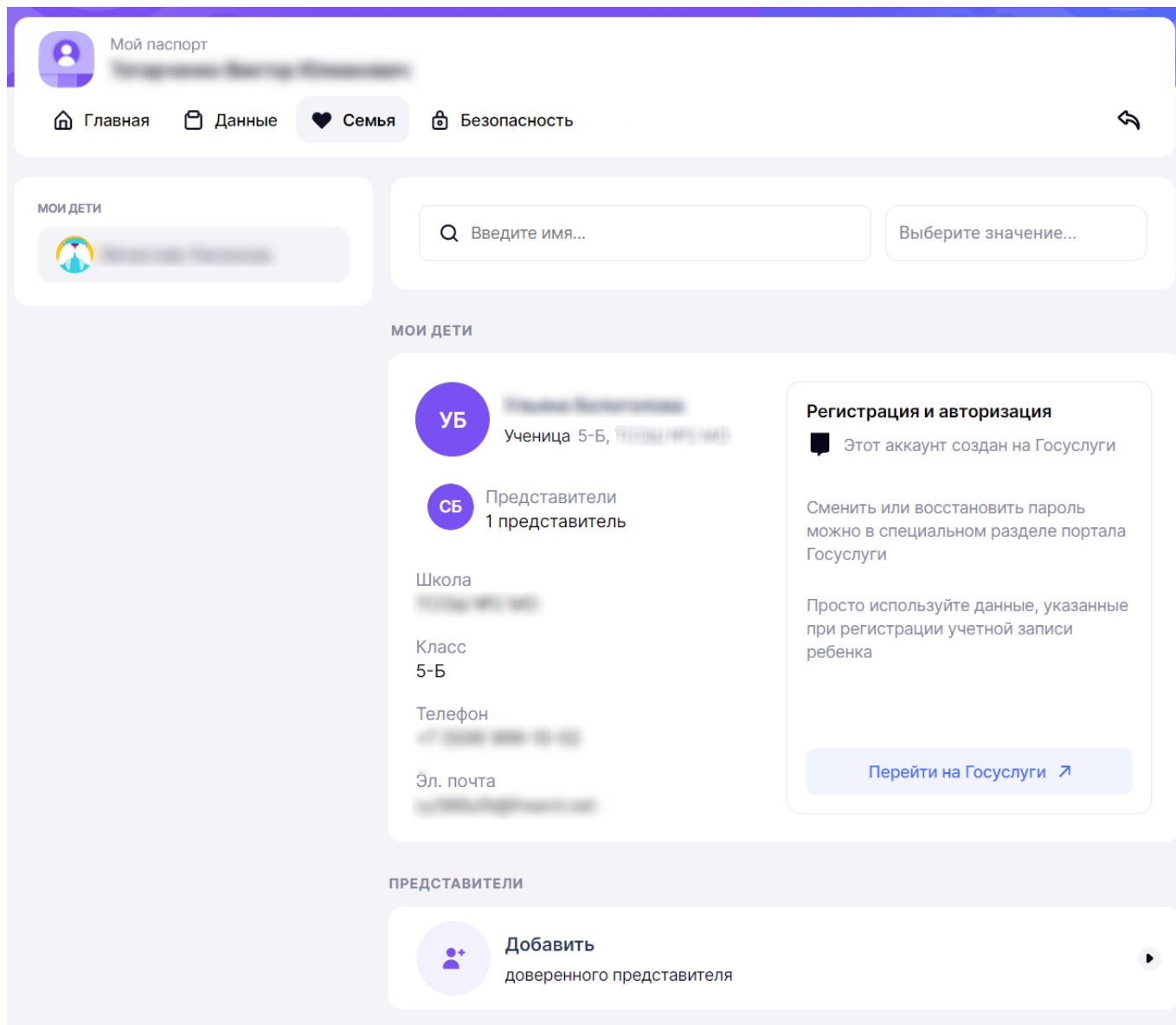
Во вкладке «**Данные**» родители могут посмотреть свои контактные данные (адрес электронной почты и номер телефона).



Вкладка «Данные» у родителя

Вкладка «Семья»

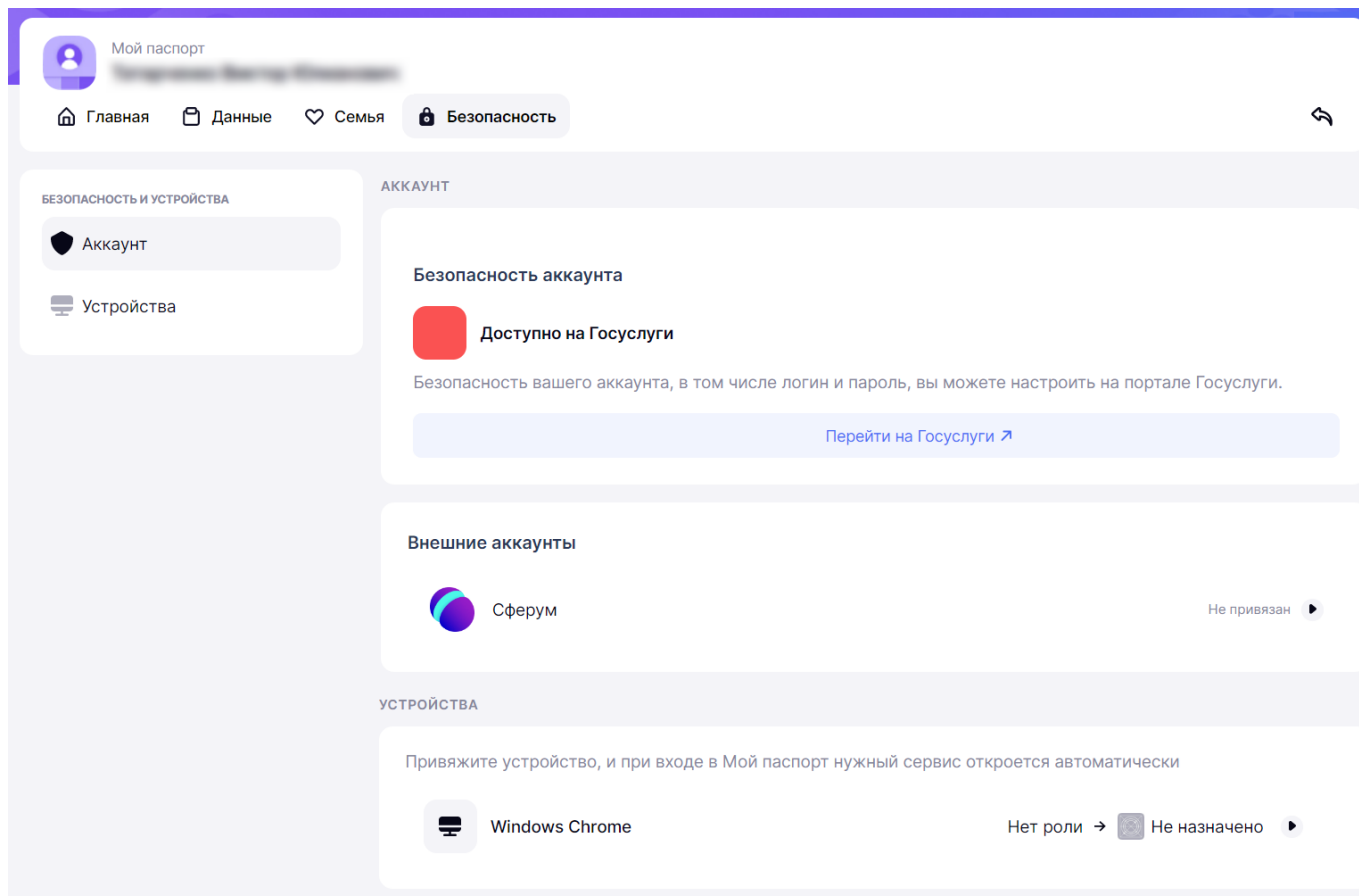
Во вкладке «**Семья**» родители могут посмотреть контактную информацию о своих детях и их доверенных представителях. Также родители смогут добавить доверенных представителей. Подробнее в инструкции [здесь](#).



Вкладка «Семья» у родителя


Вкладка «Безопасность»

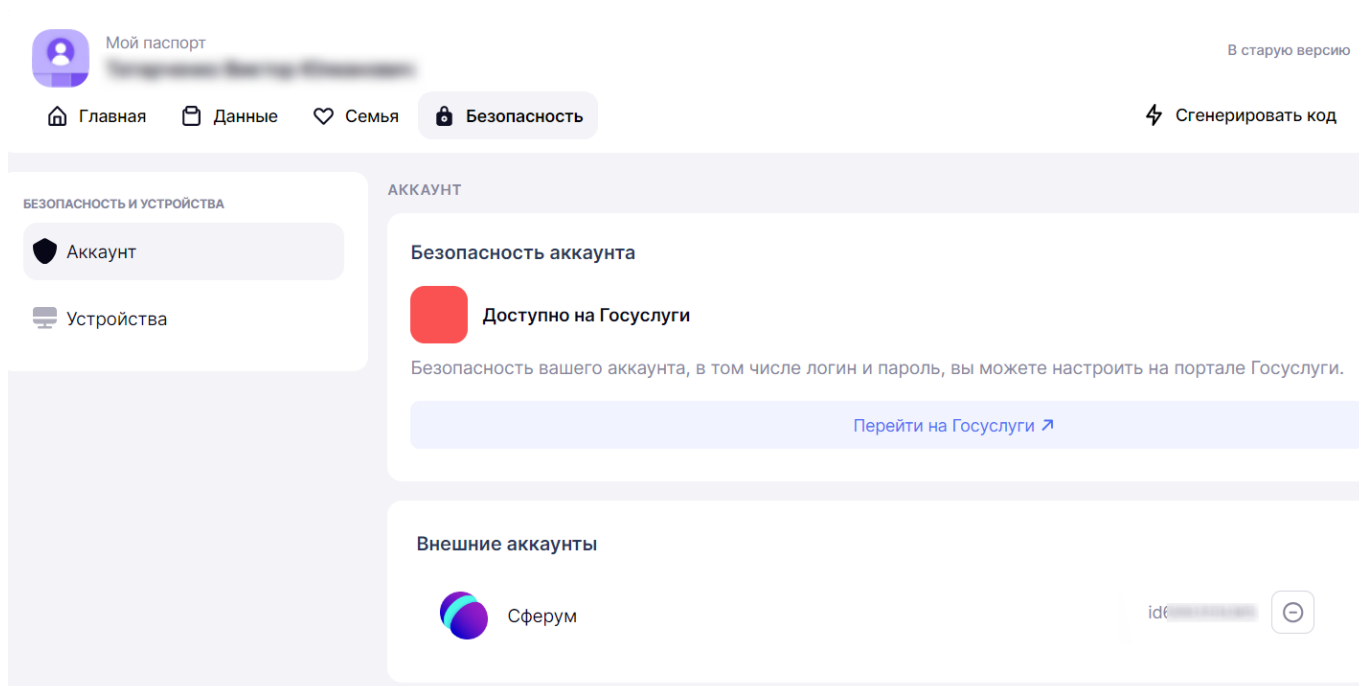
На данной вкладке вы можете настроить автоматический переход в сервисы системы **ФГИС «Моя школа»** с ваших устройств.



Вкладка «Безопасность»

Также во вкладке «**Безопасность**» вы можете увидеть статус привязки аккаунта в системе **ФГИС «Моя школа»** к учебному профилю платформы «Сферум» в VK Мессенджере. С подробной инструкцией о привязке аккаунта можно ознакомиться [здесь](#).

При необходимости вы можете отвязать аккаунт, нажав на кнопку  рядом с id аккаунта.



Отвязать аккаунт «Сферум»

После чего нажмите на кнопку «Отвязать» в открывшемся окне.

Удаление профиля "Сферум" ✕



Вы действительно хотите отвязать аккаунт «Сферум» от вашей учетной записи?

Отменить

Отвязать

Кнопка «Отвязать»